



Theodor-Körner-Schule

Gymnasium der Stadt Bochum

Keilstraße 42 - 48

44879 Bochum

Telefon 0234 / 9 44 26 10

Telefax 0234 / 9 44 26 11

E-Mail: info@die-tks.de

Homepage: www.die-tks.de

08.01.2024

Einladung zur Informationsveranstaltung iPad-Klassen für Unentschlossene

Liebe (potenzielle) Eltern/Erziehungsberechtigte der angehenden Jahrgangsstufe 5,

Für diejenigen von Ihnen, die bei der Entscheidung für oder gegen die Teilnahme Ihres Kindes an einer iPad-Klasse noch unschlüssig sind, weil sie z.B. am Tag der offenen Tür nicht vor Ort waren, bieten wir eine digitale Informationsveranstaltung an. Sie findet über die Software *Microsoft Teams* statt.

Termin: Mittwoch, 17.01.2024, 18:00 Uhr

Sie können über die *Webbrowser Edge oder Chrome* von einem Windows-PC auch *ohne einen Microsoftaccount und ohne Installation des Programms* an der Veranstaltung teilnehmen. Für andere Endgeräte empfiehlt sich die Installation der App „Teams“. Bitte nutzen Sie zur Teilnahme folgenden Link:

<https://teams.microsoft.com/l/meetup-join/19%3aapPBogTEldLeqJknFSx8a-i6h1WT10XmISBaD-hxEU01%40thread.tacv2/1704686297484?context=%7b%22Tid%22%3a%2285f07d4f-5f72-4e88-988e-bdc08fb9e8bd%22%2c%22Oid%22%3a%225802ae97-ab1a-457a-8224-19295635fd73%22%7d>

Alternativ können Sie folgenden QR-Code zur Teilnahme nutzen.



Bitte seien Sie nicht verwundert: Ihre Webcam und Ihr Mikrofon werden nach dem Beitreten der Veranstaltung standardmäßig deaktiviert sein und können nicht von Ihnen aktiviert werden. Ihr Mikrofon kann im Einzelfall bei Rückfragen von uns aktiviert werden.

Mit freundlichen Grüßen

Digitalisierungsteam der TKS



Theodor-Körner-Schule

Gymnasium der Stadt Bochum

Keilstraße 42 - 48

44879 Bochum

Telefon 0234 / 9 44 26 10

Telefax 0234 / 9 44 26 11


E-Mail: info@die-tks.de


Homepage: www.die-tks.de


Anleitung zur Teilnahme mit dem Webbrowser ohne Microsoft-Account

1. Öffnen Sie den Link aus der Einladung.
2. Wählen Sie hier „In diesem Browser fortfahren“:

Wie möchten Sie an Ihrer Microsoft Teams-Besprechung teilnehmen?

**Teams herunterladen (Arbeit oder Schule)**
Verwenden Sie die Desktop-App für optimale Benutzerfreundlichkeit.


**In diesem Browser fortfahren**
Kein Download oder keine Installation erforderlich.

**Teams öffnen (Arbeit oder Schule)**
Haben Sie schon? Wechseln Sie direkt zu Ihrer Besprechung.


3. Jetzt können Sie in Ihrem Webbrowser die Mikrofonnutzung erlauben. Das ist erforderlich, falls Sie per Mikrofon Rückfragen stellen möchten.
4. Anschließend erscheint das folgende Fenster, in welchem Sie Ihren Namen eingeben und dann auf „Jetzt teilnehmen“ klicken:


Audio- und Videoeinstellungen auswählen für


Besprechung




Jetzt teilnehmen

☐

☐

☒

 Benutzerdefiniertes Setup